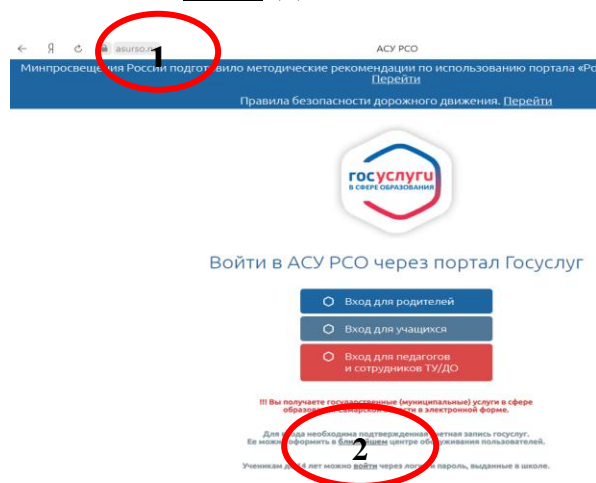


## ПАМЯТКА – ИНСТРУКЦИЯ ДЛЯ РОДИТЕЛЕЙ по работе в АСУ РСО

### Вход в систему

1. В адресной строке браузера (1) набрать адрес <http://asurso.ru>
2. Для входа с логином и паролем, полученным в школе, нажать на слово войти (2)



3. В выпадающих меню выбрать область:

- Регион: Самарская область,
- Городской округ/ Муниципальный район: Кинельский район
- Населённый пункт: Георгиевка, с
- Тип ОО: Общеобразовательная

Скриншот формы входа в АСУ РСО. В выпадающих меню выбраны: Регион: Самарская обл., Городской округ/ Муниципальный район: Кинельский район, Населённый пункт: Георгиевка, с, Тип ОО: Общеобразовательная. Внизу формы находятся поля для ввода логина и пароля, ссылка «Восстановить пароль» и кнопка «Войти».

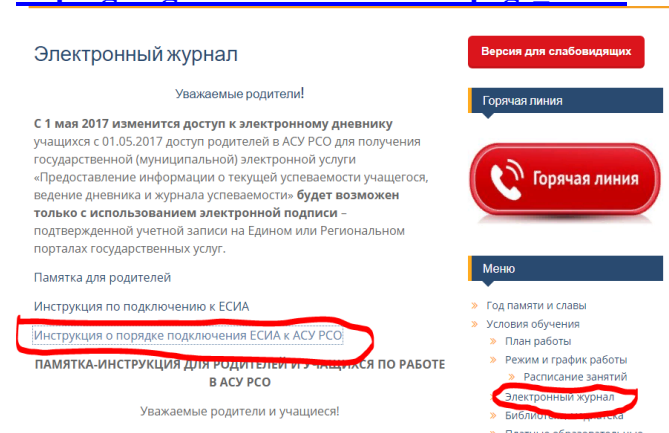
4. Заполнить поля «Логин» и «Пароль» (соблюдая строчные и заглавные буквы):

**!!!ВНИМАНИЕ!!!** Логин и пароль можно получить у классного руководителя!

Подключите учётную запись портала Госуслуги к АСУ РСО.

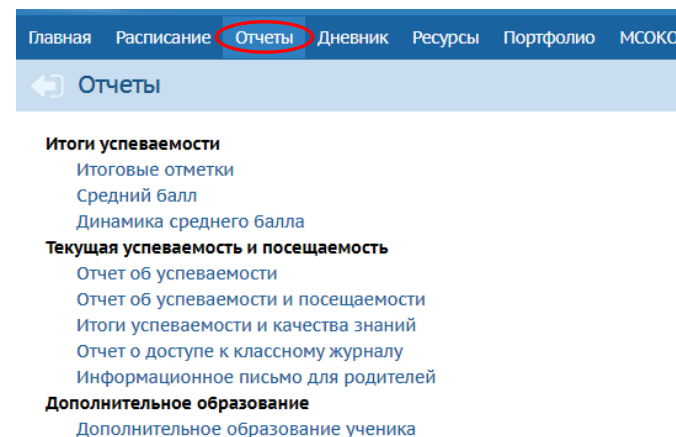
Познакомиться с инструкцией можно на сайте школы:

[http://georgschool.minobr63.ru/?page\\_id=81](http://georgschool.minobr63.ru/?page_id=81)



### Просмотр отчетов

1. В категории **Отчеты** можно просмотреть успеваемость и посещаемость ребенка.



2. Выбрав интересующий отчет можно вывести его за определённый период для просмотра, нажав кнопку **Сформировать**, или сохранить на компьютер или телефон, нажав кнопку **Сформировать PDF**

Отчеты / Отчет об успеваемости и посещаемости ученика

Ученик

Класс

Период —

## Просмотр электронного дневника

1. Так же в АСУ РСО можно посмотреть электронный дневник, выбрав нужную неделю. Если в школе учится не 1 ребёнок, вы можете переключаться между их дневниками на вкладке Дети

Главная Расписание Отчеты Дневник Ресурсы Портфолио МСОКО

Дневник: 1 четверть

Просмотренные задания 1

Задания из электронных курсов 0

4 неделя: 21.09.20 - 27.09.20

УРОК	ДОМАШНЕЕ ЗАДАНИЕ	ОЦЕНКА	УРОК	ДОМАШНЕЕ ЗАДАНИЕ	ОЦЕНКА
1 Физика 08:50 - 09:30, 17физика			1 Обществознание 08:30 - 09:10, 17физика		
2 Русский язык 09:40 - 10:20, 17физика	упр. 59		2 Основы безопаснос... 09:20 - 10:00, 17физика		
3 Иностранный язык 10:35 - 11:15, 17физика			3 Геометрия 10:15 - 10:55, 17физика		
4 Алгебра 11:35 - 12:15, 17физика			4 Русский язык 11:15 - 11:55, 17физика		
5 Информатика и ИКТ 12:35 - 13:15, 17физика			5 Физическая культу... 12:15 - 12:55, 17физика		
5 Информатика и ИКТ 12:35 - 13:15, 17физика	п.1.1, стр 11 (№3-№8 уст но)		6 Иностранный язык 13:05 - 13:45, 17физика		
6 История 13:25 - 14:05, 17физика			7 Химия 13:55 - 14:35, 17физика		
7 Наш мир 14:15 - 14:55			8 Любиделай 14:45 - 15:25		
8 Предпрофильная п... 15:05 - 15:45	не задано		9		
9 Информационная б... 15:55 - 16:35			10		

## Отправка сообщения

1. В АСУ РСО можно отправить сообщения другим пользователям системы

- Выбираем значок
- Загружается дополнительное окно

асу.рсо.ru АСУ РСО, Просмотр почтовых сообщений

Просмотр почтовых сообщений

Добавить Удалить выделенные сообщения Отметить сообщения

Почтовая папка Входящие

Сообщений: 57 из них новых: 0

От кого Тема Отправлено

Нажимаем кнопку **Добавить** загружается окно

Отправить сообщение

Отправить Сохранить

Кому

Копия

СК

Тема

Уведомить о прочтении

- Нажимаем кнопку и выбираем адресата

Выберите получателей из выпадающего списка 'Группа'

Получатели

ОО

ГБОУ СОШ с. Георгиевка

Группа

Учителя

Быкова В. А.  
Воронин В. Г.  
Горайнова А. В.  
Графинина С. А.  
Колесник С.Н.  
Ледяева Г. В.  
Мамаджанова Ю. А.  
Меленчук И. А.  
Мокшин И.Н.  
Потапенко Т. И.  
Стрельникова О. М.  
Цыганова Э. В.  
Шафигулина О. С.

Быкова В. А. ГБОУ СОШ с. Георгиевка

Выбрать Вернуться

- После нажимаем кнопку **Выбрать**
- Указываем Тему, пишем сообщение
- Жмем кнопку **Отправить**

## Просмотр расписания

1. Для того, чтобы посмотреть расписание, необходимо выбрать соответствующую пункт меню.

День	№ урока	9а
Пн	1	Физ. [17\физика]
	2	Рус.яз. [17\физика]
	3	Ин. яз./Англ.яз.2 [17\физика], Ин. яз./Англ. яз. [17\физика]
	4	Алг. [17\физика]
	5	Инф/Инф1 [17\физика], Инф/Инф2 [17\физика]
	6	Ист. [17\физика]

2. Можно просматривать **Расписание** на год, неделю или день

## МСОКО

(Многоуровневая система оценки качества образования)

В открывшемся окне выбираем интересующий отчёт и нажимаем на кнопку **Новый отчёт**.

Выбираем нужные параметры и нажимаем кнопку **ОК**

Чтобы посмотреть сформированный отчёт, нужно нажать на него два раза

Дополнительную информацию вы можете найти в Справке, нажав на знак ?

Уважаемые родители и обучающиеся! Берегите свои логины и пароли от АСУ РСО и от сайта Госуслуг РФ от доступа третьих лиц.